

УДК 330.3:364.22

Е. В. Репринцева

Курский государственный медицинский университет, Курск,
e-mail: elena.reprin@yandex.ru

О. В. Власова

Курский государственный медицинский университет, Курск,
e-mail: olgavlasova82@mail.ru

Н. А. Еськова

Курский институт менеджмента, экономики и бизнеса, Курск,
e-mail: eskova@mebik.ru

Л. А. Жилинкова

Курская академия государственной и муниципальной службы, Курск,
e-mail: L_zhilinkova@mail.ru

ВЛИЯНИЕ ПОЛИТИЧЕСКОЙ ОБСТАНОВКИ НА УРОВЕНЬ ЖИЗНИ РОССИЙСКОГО НАСЕЛЕНИЯ

Ключевые слова: инфляция, реальные доходы, средняя заработная плата, начисленная пенсия, уровень жизни, индекс потребительских цен.

Решение о начале Россией специальной военной операции на Донбассе стало причиной череды беспрецедентных санкций в отношении нашей страны, в результате чего только за первый квартал 2022 года инфляция в стране достигла 10%. На фоне осуждения российской политики многие крупные иностранные компании заявили об уходе с отечественного рынка и продаже активов, что привело к всплеску безработицы и снижению курса рубля до исторического минимума по отношению к доллару и евро. Проведенная ЦБ РФ денежно-кредитная политика смогла стабилизировать ситуацию, но сложившуюся обстановку и сегодня можно охарактеризовать как тяжелую, поскольку темпы снижения экономического роста и ухудшения уровня жизни населения усилились. В ходе исследования проводится сравнительная оценка изменения уровня жизни в России до и после начала СВО, выявлены сложившиеся тенденции и их социально-экономические последствия на основе анализа статистических данных за 1 кв. 2021 г. – 2 кв. 2022 года. Выявлено, что изменение внешнеполитической ситуации на фоне начала СВО привело к резкому ухудшению социально-экономической обстановки в стране: уже в 1-м квартале 2022 года произошло увеличение потребительских цен в среднем на 10%, при этом в наибольшей степени выросли цены в непродовольственном секторе – на 13%. Оценка динамики реальных доходов населения показала, что динамика к росту наблюдалась только во 2-3 кварталах 2021 года, а 2022 год устойчиво отмечается сокращением реальных доходов населения на уровне 1-2%. В целом можно сделать вывод о том, что СВО стала причиной усиления инфляционных процессов в экономике страны на фоне усиления санкционного давления. Закономерным итогом сложившейся ситуации стало снижение покупательской способности денег, в результате чего реальные доходы, средний размер заработной платы и начисленной пенсии снизились, что привело к снижению уровня жизни населения.

Е. V. Reprintseva

Kursk state medical university, Kursk, e-mail: elena.reprin@yandex.ru

O. V. Vlasova

Kursk state medical university, Kursk, e-mail: olgavlasova82@mail.ru

N. A. Eskova

Kursk institute of management, economics and business, Kursk, e-mail: eskova@mebik.ru

L. A. Zhilinkova

Kursk academy of state and municipal service, Kursk, e-mail: L_zhilinkova@mail.ru

THE INFLUENCE OF THE POLITICAL SITUATION ON THE STANDARD OF LIVING OF THE RUSSIAN POPULATION

Keywords: inflation, real income, average wage, accrued pension, standard of living, consumer price index.

Russia's decision to launch a special military operation in Donbas caused a series of unprecedented sanctions against our country, as a result of which inflation in the country reached 10% in the first quarter of 2022 alone. Amid condemnation of Russian policies, many large foreign companies announced they were leaving the domestic market and selling assets, which led to a surge in unemployment and the depreciation of the ruble to historic lows against the dollar and the euro. The monetary policy pursued by the Central Bank of the Russian Federation was able to stabilize the situation, but the current situation can still be described as difficult today, as the rate of decline in economic growth and the deterioration in the standard of living of the population intensified. In the course of the study, a comparative assessment of the change in the standard of living in Russia before and after the start of the SVO is carried out, the current trends and their socio-economic consequences are identified based on the analysis of statistical data for 1 quarter. 2021 – Q2 2022. It was revealed that the change in the foreign policy situation against the backdrop of the beginning of the NWO led to a sharp deterioration in the socio-economic situation in the country: already in the 1st quarter of 2022, there was an increase in consumer prices by an average of 10%, while prices in the non-food sector increased the most – by 13%. An assessment of the dynamics of real incomes of the population showed that the dynamics towards growth was observed only in 2-3 quarters of 2021, and 2022 is steadily marked by a decrease in real incomes of the population at the level of 1-2%. In general, it can be concluded that the SVO has become the reason for the intensification of inflationary processes in the country's economy against the backdrop of increased sanctions pressure. The logical outcome of the current situation was a decrease in the purchasing power of money, as a result of which real incomes, average wages and accrued pensions decreased, which led to a decrease in the standard of living of the population.

Введение

Повышение уровня жизни входит в число приоритетных стратегических задач последних лет, достичь заметных результатов в решении которой так и не удалось, что обусловлено не только внутренними системными проблемами в проводимой социальной политике, но и также является следствием ухудшения экономической ситуации в стране на фоне череды кризисов [1]. Одним из ключевых факторов, способствующих ухудшению социально-экономической ситуации, является изменение внешнеполитической обстановки на фоне конфликта с Украиной, начавшегося еще в 2014 году [2]. Тогда, на фоне присоединения Крыма, в отношении России был введен достаточно обширный перечень экономических санкций, вызвавший усиление кризисных явлений в экономике: снижение курса национальной валюты и усиление инфляции в продовольственном и непродовольственном секторах, снижение реальных доходов населения и рост безработицы [3, 4].

Несмотря на то, что экономике удалось адаптироваться к новым условиям, начавшаяся пандемия коронавируса в 2020 году стала очередной проверкой на прочность для экономики, усилив инфляционные явления. После периода стабилизации в 2021 году, решение о начале Россией специальной военной операции (СВО) на Донбассе стало причиной череды беспрецедентных санкций в отношении нашей страны, в результате чего только за первый квартал 2022 года инфляция в стране достигла 10%, хотя за весь предыдущий год рост цен соста-

вил всего лишь 8,5% [5]. На фоне осуждения российской политики многие крупные иностранные компании заявили об уходе с отечественного рынка и продаже активов, что привело к всплеску безработицы и снижению курса рубля до исторического минимума по отношению к доллару и евро. Проведенная ЦБ РФ денежно-кредитная политика смогла стабилизировать ситуацию, не допустив дефолта. Несмотря на это, сложившуюся ситуацию и сегодня можно охарактеризовать как тяжелую, поскольку темпы снижения экономического роста и ухудшения уровня жизни населения усилились, что привело к усугублению структурного кризиса, чем и обусловлена актуальность исследования [6, 7].

Цель исследования – провести сравнительную оценку изменения уровня жизни в России до и после начала СВО, выявить сложившиеся тенденции и их социально-экономические последствия.

Материал и методы исследования

В ходе исследования использовались данные доклада «Социально-экономическое положение России» за 2021-2022 гг. об основных показателях индексов потребительских цен, реальных доходов населения и средней заработной платы и размера начисленных пенсий за период с 1-го квартала 2021 года по 2-й квартал 2022 года включительно [8]. В рамках исследования проводится оценка показателей по кварталам исследуемого периода, а также проводится сопоставление темпов роста потребительских цен и основных индикаторов уровня жизни, что позволя-

ет оценить, что растет более динамично. Исследование проводилось с использованием целого ряда методов и подходов, в том числе: интеллектуальный анализ данных и общенаучные инструменты анализа [9, 10].

Результаты исследования и их обсуждение

Оценка динамики индексов потребительских цен в 2021-2022 гг. показала, что 2021 год характеризовался достаточно стабильной ситуацией, темпы прироста цен по кварталам не превышали 3%, при этом наименьшее значение индексов потребительских цен отмечено в 3-м квартале года, а наибольший – в 4-м квартале года. В свою очередь 1-й квартал 2022 года характеризуется существенным ростом индекса потребительских цен, показатель вырос на 10% за квартал, что выше, чем за весь предыдущий год и связано с усилением санкционного давления на экономику страны на фоне начала СВО. Однако уже во 2-м квартале года отмечается стабилизация ситуации, в результате чего за 2-й квартал 2022 года потребительские цены выросли всего лишь на 1,3%, что даже ниже уровня аналогичного периода предыдущего года (рисунок 1).

Оценка индексов потребительских цен по основным направлениям показала, что в кварталах 2021 года для непродовольственных товаров и секторов услуг отмечалась относительно стабильная ситуация. Прирост индексов цен в непродовольственном секторе варьировал в пределах 1,8-2,2%, а в секторе услуг – 1,1-1,4%. В секторе продовольственных товаров в 2021 году отмечена более существенная вариация: в 1-м квартале года индекс потребительских цен составил 103,1%, а к 3-му кварталу года

снизился до 100%. К концу года отмечается усиление индекса потребительских цен до 104,9%, что является наибольшим значением за 2021 год. Вместе с тем в 1-м квартале 2022 года произошло скачкообразное увеличение цен по всем направлениям, что обусловлено изменением внешнеполитической ситуации. Так, в наибольшей степени выросли цен в непродовольственном секторе – на 12,9%, вторым по величине является рост цен в продовольственном сегменте – на 10%, а в наименьшей степени выросли потребительские цены в секторе услуг – 6%. Однако уже во 2-м квартале 2022 года на фоне стабилизации обстановки отмечается снижение темпов роста цен. При этом не выросли относительно 1-го квартала цены на непродовольственные товары, в секторе услуг прирост составил 1,6%, а в продовольственном сегменте цены выросли на 2,4%. Таким образом можно отметить, что на фоне ухудшения внешнеполитической ситуации отмечается ускорение темпов роста потребительских цен в экономике, причем для непродовольственных товаров в наибольшей степени (рисунок 2).

В свою очередь реальные доходы населения в 2021 году варьировали волнообразно, при этом устойчивая динамика к росту наблюдается во 2-3 кварталах года – на уровне 8% относительно предыдущего года, а 1-й квартал характеризуется снижением реальных доходов населения на 3,7%. В 4-м квартале 2021 года реальные доходы остались практически на уровне предыдущего года и выросли менее чем на 1%. Вместе с тем 2022 год характеризуется сокращением реальных доходов населения в сравнении с данными предыдущего года на уровне 1% и 1,9% соответственно в 1-2 кварталах года.

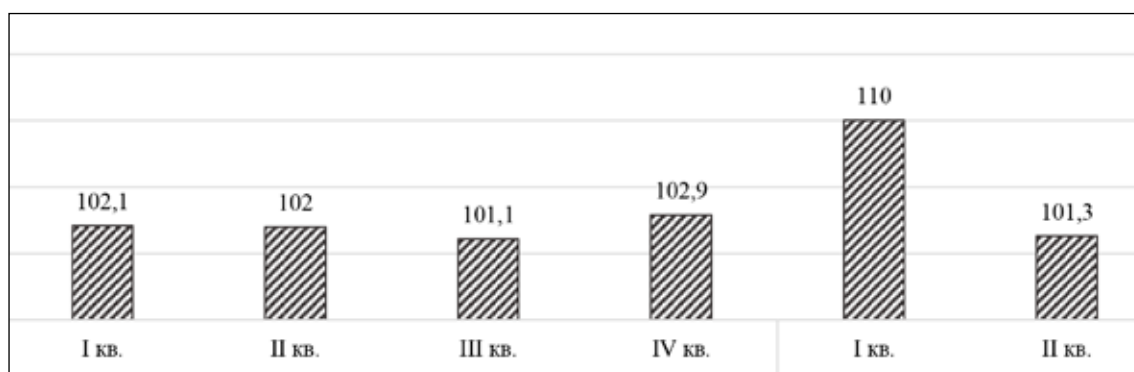


Рис. 1. Динамика индексов потребительских цен в России в 1 кв. 2021 г. – 2 кв. 2022 г., %

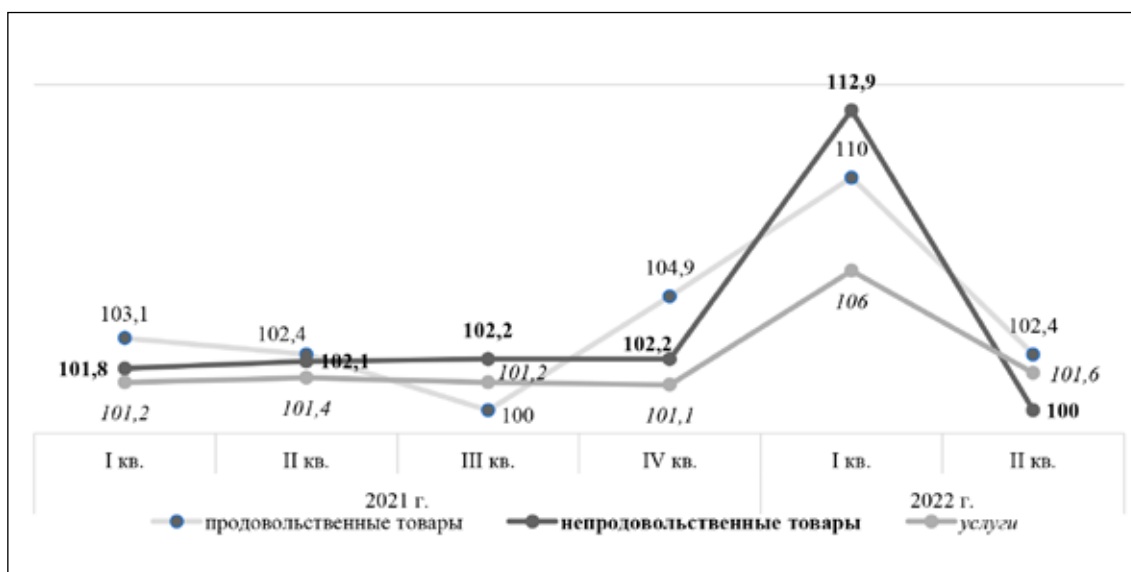


Рис. 2. Динамика индексов потребительских цен в России по основным направлениям в I кв. 2021 г. – II кв. 2022 г., %



Рис. 3. Динамика реальных денежных доходов в России в I кв. 2021 г. – II кв. 2022 г.

Сравнение вариации реальных доходов населения по кварталам показало, что 1-е кварталы 2021-2022 гг. характеризуется существенным снижением показателя в сравнении с уровнем предыдущих периодов. В свою очередь наибольшая динамика к росту на уровне 14-15% является устойчивой во 2-х кварталах рассматриваемых годов, а также в 4-м квартале 2021 года. В результате можно говорить о том, что динамика реальных доходов населения по кварталам во многом связана с сезонными факторами (рисунок 3).

Средняя заработная плата в стране в исследуемом периоде также характеризуется

вариацией, вместе с тем общей тенденцией является рост показателя. В 1-м квартале 2021 года размер средней заработной платы в стране составлял 52,1 тыс. руб., а ко 2-му кварталу вырос до 57,3 тыс. руб. К 3-му кварталу года произошло снижение среднего значения по стране до 51,4 тыс. руб., а к 4-му кварталу – динамичный рост до 62,8 тыс. руб. В 1-м квартале 2022 года произошло снижение среднего размера оплаты труда до 60,1 тыс. руб., что ниже уровня предыдущего периода на 4,3% и связано с усилением кризисных явлений в экономике (рисунок 4).



Рис. 4. Динамика средней номинальной и реальной начисленной заработной платы в России в I кв. 2021 г. – 2 кв. 2022 г.



Рис. 5. Динамика средней номинальной и реальной назначенной пенсии в России в I кв. 2021 г. – 2 кв. 2022 г.

Во 2-м квартале 2022 года динамика к росту возобновилась, в результате чего средняя заработная плата выросла на 6,2% и составила 63,8 тыс. руб. Оценка динамики реальной средней заработной платы показала сохранение динамики к росту во всем рассматриваемом периоде, за исключением 2-го квартала 2022 года, когда произошло снижение реальной заработной платы на 5,4% в сравнении с уровнем предыдущего года и связано с усилением инфляции в экономике на фоне СВО. Вместе с тем наибольший прирост реальной заработной платы отмечается во 2-м квартале 2021 года – 5,5%, а наименьший – в 1-м квартале 2021 года (1,6%).

Средний размер назначенных пенсий сохраняет общую динамику к росту невысокими темпами в исследуемом периоде. Исключение составляет 3-й квартал 2021 года, когда произошел резкий рост среднего размера средних пенсий с 15,8 тыс. руб. до 19,2 тыс. руб., что связано с единоразовыми выплатами в качестве мер поддержки пенсионеров. Однако уже к 4-му кварталу года отмечается снижение размера средних пенсий до уровня 1-й половины 2021 года. В 1-м полугодии 2022 года отмечается рост среднего размера назначенных пенсий, при этом прирост в 1-м квартале года составил 7%, а во 2-м квартале – 3%, в результате чего к середине 2022 года средняя пенсия в стране достигла 17,4 тыс. руб. (рисунок 5).

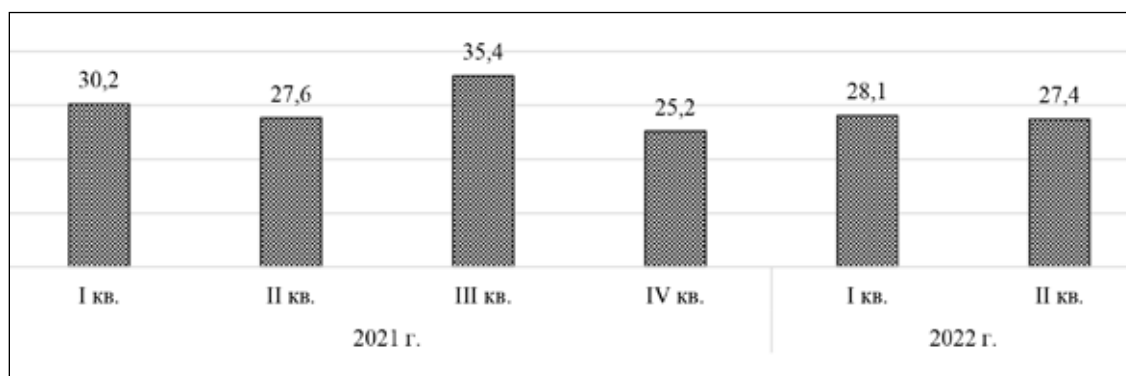


Рис. 6. Динамика среднего размера назначенных пенсий в России в I кв. 2021 г. – 2 кв. 2022 г., в % к среднему размеру заработной платы

Оценка изменения реального размера пенсий показала, что действительный рост показателя в исследуемом периоде произошёл лишь единожды – в 3-м квартале 2021 года, когда реальный размер пенсий вырос на 19,6% относительно уровня предыдущего года. В остальных кварталах 2021 года и в первом полугодии 2022 года реальный размер назначенных пенсий устойчиво снижался, при этом в 1-м квартале 2022 года сокращение составило 3,9%, а во 2-м квартале – ещё 5,5%.

Оценка соотношения среднего размера назначенных пенсий в соотношении с размером средней заработной платы показала, что сохраняется существенная дифференциация между показателями, при этом средняя заработная плата существенно выше размера средних пенсий (рисунок 6).

В 1-м квартале 2021 года средняя пенсия составляла лишь 30,2% от средней заработной платы, а после снижения во 2-м квартале года, к 3-му кварталу года выросла до 35,4% от средней заработной платы, что связано с единовременными выплатами пенсионерам в качестве мер поддержки. Однако уже к 4-му кварталу года произошло снижение показателя до 25,2%, что связано с сохранением тенденции к росту заработной платы при неизменном размере средней заработной платы. В первой половине 2022 года хоть и произошло увеличение соотношения между размером пенсий относительно средней заработной платы до 28-27%, однако показатель имеет более низкое значение, чем в начале рассматриваемого периода – в 1-м квартале 2021 года. Это свидетельствует о том, что величина средней заработной платы растёт более динамично, чем размер средних пенсий в стране.

Заключение

Изменение внешнеполитической ситуации на фоне начала СВО привело к резкому ухудшению социально-экономической обстановки в стране: уже в 1-м квартале 2022 года произошло увеличение потребительских цен в среднем на 10%, при этом в наибольшей степени выросли цены в непродовольственном секторе – на 13%, а в наименьшей степени – в секторе услуг. Оценка динамики реальных доходов населения показала, что динамика к росту наблюдалась только во 2-3 кварталах 2021 года, а 2022 год устойчиво отмечается сокращением реальных доходов населения на уровне 1-2%. При этом размер средней заработной платы по стране в кварталах исследуемого периода варьирует волнообразно, но сохраняется общая тенденцию к небольшому росту до 63,8 тыс. руб. Вместе с тем оценка данных в сопоставимых ценах показала, что в 1 квартале 2021 года – 1 квартале 2022 года реальный размер средней заработной платы сохраняли динамику к росту, а уже во 2-м квартале года произошло снижение на уровне 5,4% на фоне ухудшения социально-экономической ситуации. Размер средних пенсий в 2021 году был стабилен и составлял 15,8 тыс. руб., только в 3-м квартале года отмечался рост показателя до 19,2 тыс. руб. на фоне единовременных выплат в качестве мер поддержки пенсионеров. Несмотря на увеличение к середине 2022 года размера пенсий до 17,4 тыс. руб., за последние полгода реальный размер пенсий сократился на 4-5% за квартал. Также отмечается и снижение соотношения размера пенсий относительно средней заработной платы в стране, что свидетельствует о более динамичном росте оплаты труда, чем пен-

сий. В целом можно сделать вывод о том, что СВО стала причиной усиления инфляционных процессов в экономике страны на фоне усиления санкционного давления. Закономерным итогом сложившейся ситуации стало снижение покупательской спо-

собности денег, в результате чего реальные доходы, средний размер заработной платы и начисленной пенсии снизились, что привело к снижению уровня жизни населения и способствует росту социальной напряженности в обществе.

Библиографический список

1. Мисюра Т.В., Гагай И.В. Влияние экономического кризиса на финансовое благосостояние населения РФ // Новая наука: Современное состояние и пути развития. 2017. Т. 1. № 3. С. 112-114.
2. Зюкин Д.А., Солошенко Р.В., Пожидаева Н.А., Матушанская Е.Е. Обоснование необходимости стратегии развития зернопродуктового подкомплекса аПК для обеспечения продовольственной безопасности страны и комплексного развития сельского хозяйства // Вестник Курской государственной сельскохозяйственной академии. 2017. № 2. С. 60-64.
3. Штоколова К.В. Экономическая безопасность России в условиях глобализации: факторы риска // Социальная политика и социальное партнерство. 2021. № 2. С. 140-148.
4. Куц Е.Н., Лазарева Н.В., Тер-Григорьянц А.А. Характеристика экономических кризисов РФ: причины, последствия, методы их преодоления // Экономика и предпринимательство. 2020. № 4 (117). С. 274-277.
5. Зюкин Д.А., Головин Ал.А., Зюкин Д.В., Стародубцева А.С., Носова В.В. Тенденции развития региональных потребительских рынков в условиях снижения реальных доходов населения // Вестник Курской государственной сельскохозяйственной академии. 2021. № 3. С. 151-157.
6. Смешко О.Г., Плотников В.А., Вертакова Ю.В. Перспективы российской экономики: новые вызовы экономической безопасности и перестройка государственного управления // Экономика и управление. 2022. Т. 28. № 6. С. 524-537.
7. Балашов А.М., Петров А.Н. Экономический кризис 2020 года и проблемы дальнейшего экономического развития РФ // Теоретическая экономика. 2021. № 11 (83). С. 28-34.
8. Росстат. Доклад «Социально-экономическое положение России» в 2021-2022 г. [Электронный ресурс]. Режим доступа: <https://rosstat.gov.ru/compendium/document/50801> (дата обращения 23.08.2022).
9. Беляев С.А., Бушина Н.С., Власова О.В., Головин Ал.А. и др. Практические аспекты применения регрессионного метода в исследовании социально-экономических процессов: монография. Курск: «Деловая полиграфия», 2021. 166 с.
10. Беляев С.А., Бушина Н.С., Быстрицкая А.Ю., Власова О.В. и др. Методы статистики и возможности их применения в социально-экономических исследованиях: монография. Курск: «Деловая полиграфия», 2021. 168 с.